









**LEGENDA**

-  ÁREA URBANA
-  HIDROGRAFIA
-  PARQUE ESTADUAL DA SERRA DO MAR
-  RODOVIAS PRINCIPAIS
-  RODOVIAS SECUNDÁRIAS
-  DIVISA DE MUNICÍPIO
-  ÁREA DE INFLUÊNCIA INDIRETA
-  ÁREA DO EMPREENDIMENTO



**TERMINAL PORTUÁRIO EMBRAPORT**

**Estudo de Impacto Ambiental e Relatório de Impacto Ambiental - EIA/RIMA**

Área de Influência Indireta - Meio Socioeconômico